

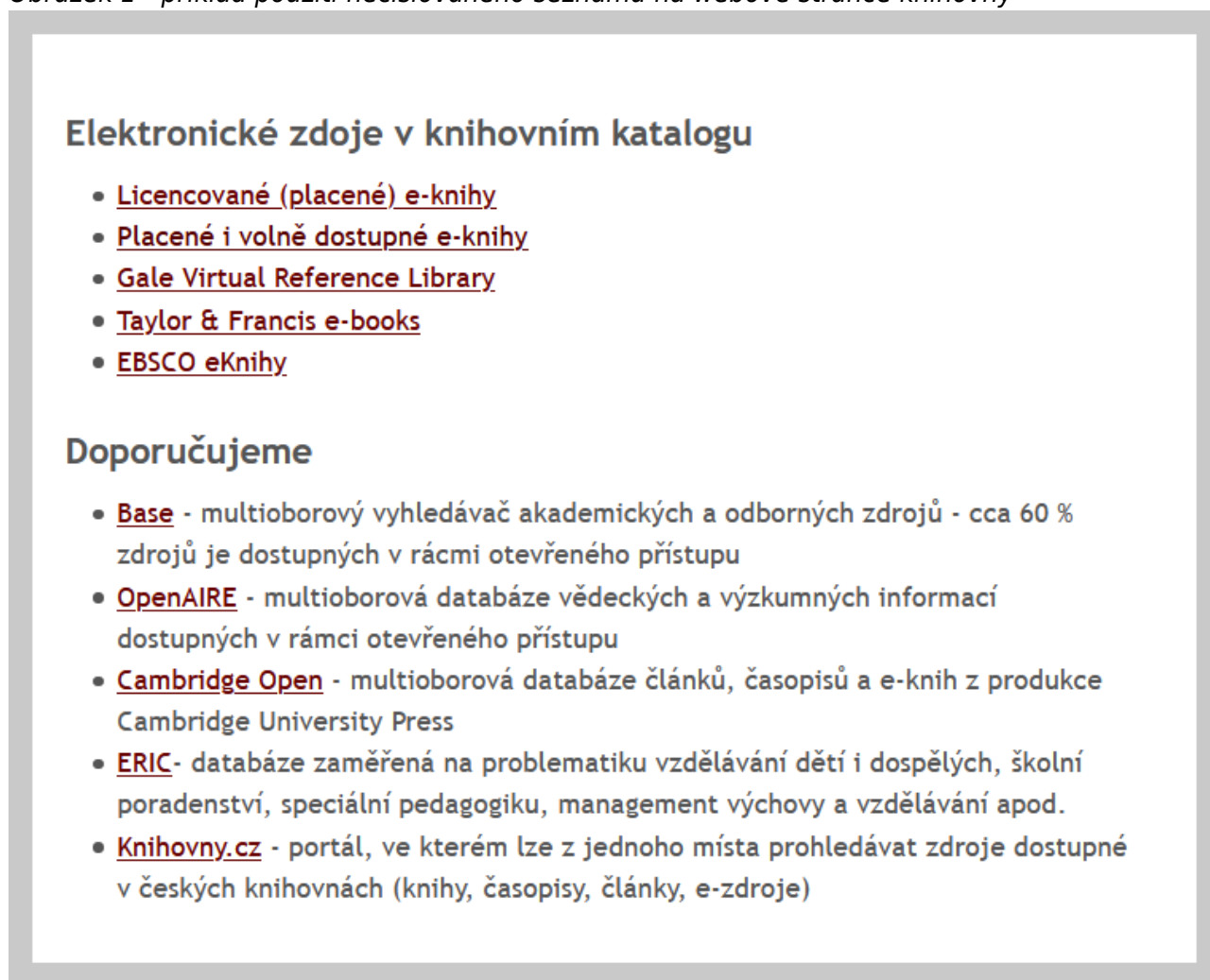
Seznamy

1. Pokud text obsahuje výčet položek, je **výčet položek vhodné uvést formou číslovaného nebo nečíslovaného seznamu**. Seznam s odrážkami je vždy srozumitelnější než text na řádku oddělený čárkami, který se snadno může stát nepřehledným.

V ukázce na obrázku 1 je seznam elektronických zdrojů knihovny uvedený formou nečíslovaného seznamu. Stejné informace, ale uvedené pouze v běžném textu odstavce, obsahuje i obrázek 2. Při srovnání obou příkladů je zřejmé, že v seznamu s odrážkami se uživatel snadněji a rychleji zorientuje.

2. Srozumitelnosti pomáhá také to, když jsou **jednotlivé položky spíše kratší**

Obrázek 1 - příklad použití nečíslovaného seznamu na webové stránce knihovny¹⁾



Obrázek 2 - stejné informace vyjmenované v běžném textu odstavce

Elektronické zdroje v knihovním katalogu

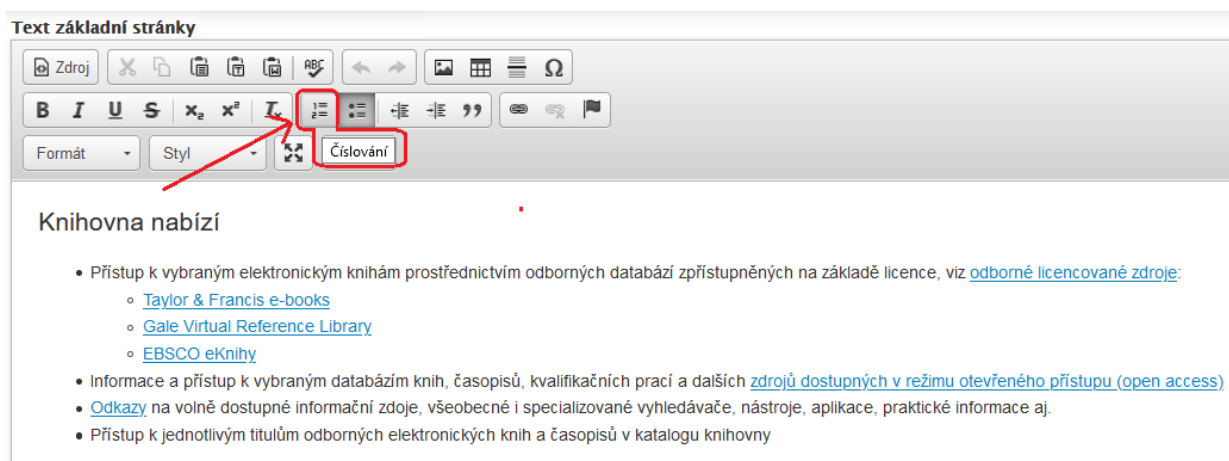
V katalogu najdete [Licencované \(placené\) e-knihy](#), [placené i volně dostupné e-knihy](#), knihy z kolekce [Gale Virtual Reference Library](#), [Taylor & Francis e-books](#) nebo [EBSCO eKnihy](#)

Doporučujeme

Base - multioborový vyhledávač akademických a odborných zdrojů - cca 60 % zdrojů je dostupných v rámci otevřeného přístupu, **OpenAIRE** - multioborová databáze vědeckých a výzkumných informací dostupných v rámci otevřeného přístupu, **Cambridge Open** - multioborová databáze článků, časopisů a e-knih z produkce Cambridge University Press, **ERIC** - databáze zaměřená na problematiku vzdělávání dětí i dospělých, školní poradenství, speciální pedagogiku, management výchovy a vzdělávání apod., **Knihovny.cz** - portál, ve kterém lze z jednoho místa prohledávat zdroje dostupné v českých knihovnách (knihy, časopisy, články, e-zdroje)

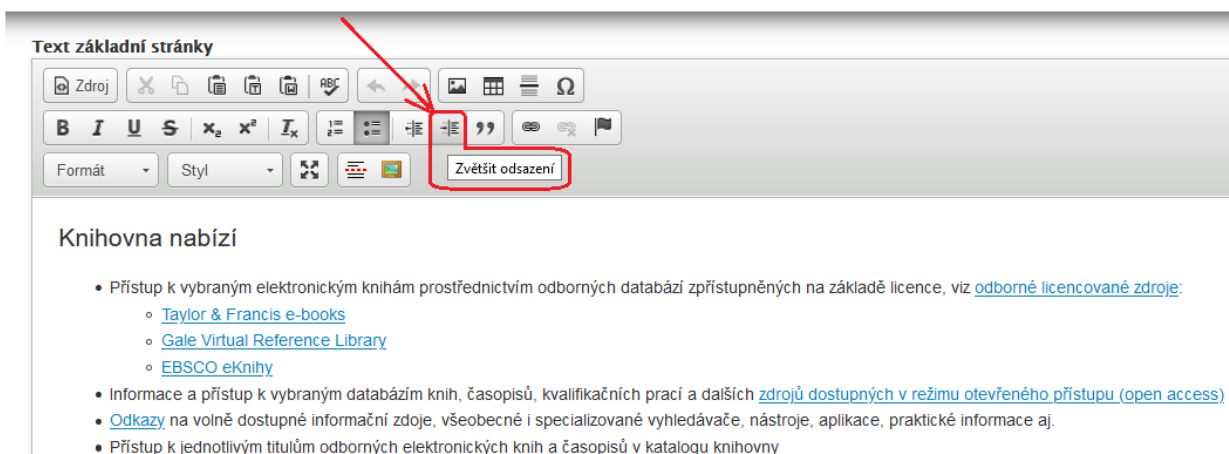
3. Seznamy vytvářejte **pomocí tlačítka pro formátování číslovaných nebo nečíslovaných seznamů** (viz obrázek 3). Rozhodně nevytvářejte položky číslovaných seznamů ručním vepsáním čísla položky ani položky nečíslovaných seznamů vložením hvězdičky nebo pomlčky apod.

Obrázek 3 - vytvoření číslovaného seznamu pomocí tlačítka pro tvorbu číslovaného seznamu



4. Pro odsazení položek seznamu od pravého okraje nebo vytvoření nižší úrovně víceúrovňového seznamu nikdy nepoužívejte ručně vložený znak pro mezeru. **Odsazení víceúrovňového seznamu vytvářejte vždy tlačítkem pro zvětšení odsazení textu** (viz obr. 4).

Obrázek 4 - vytvoření víceúrovňového seznamu pomocí tlačítka pro zvětšení odsazení textu



Mám použít číslovaný nebo nečíslovaný seznam?

Pokud vyjmenováváte položky, které nemají návaznost nebo posloupnost, použijte nečíslovaný seznam. Například pokud na web uvedete seznam témat nápovědy ke správě osobních údajů ve čtenářském kontě. V řazení položek bychom sice našli určitou logiku, ale změna pořadí položek je možná.

Správa čtenářského konta



- Aktivace čtenářského konta
- Přihlášení do čtenářského konta
- Změna hesla
- Zapomenuté heslo
- Změna přihlašovacího jména
- Změna e-mailu
- Změna adresy

Pokud vyjmenované položky na sebe navazují v přesném pořadí a žádnou nelze vynechat, pak je na místě použít číslovaný seznam. Často jde o sled navazujících kroků, např.:

Aktivace čtenářského konta

1. V online katalogu klikněte na tlačítko „Moje konto“.
2. Do pole „Číslo průkazu“ zadejte čárový kód průkazu
3. Do pole „Heslo nebo PIN“ zadejte heslo (čtyřmístný číselný kód), který jste dostali při registraci.

Proč je důležité správně vytvořit seznam s odrážkami



- Pro uživatele s kognitivními poruchami jsou seznamy s odrážkami přehlednější než položky uvedené v textu a oddělené pouze čárkou.
- Seznamy pomáhají pochopit strukturu problému nebo si dát do souvislosti jednotlivé položky.
- V seznamech se lépe orientují i uživatelé s některými poruchami zraku a také nevidomí, kteří používají odečítač obrazovky - pokud je seznam správně vytvořený, odečítač obrazovky pozná a přečte, že se jedná o seznam, kolik má seznam položek, jakou úroveň v seznamu má daná položka atd., takže nevidomý návštěvník webu může se seznamem efektivněji pracovat. *

¹⁾

Pro příklady seznamů byla využita webová stránka Knihovny Jabok
<https://knihovna.jabok.cz/cs/e-zdroje-databaze>.

From:

<https://prirucky.ipk.nkp.cz/> - **Metodické příručky pro knihovny**

Permanent link:

https://prirucky.ipk.nkp.cz/pristupnost/manual_seznamy?rev=1589878396

Last update: **2020/05/19 10:53**

